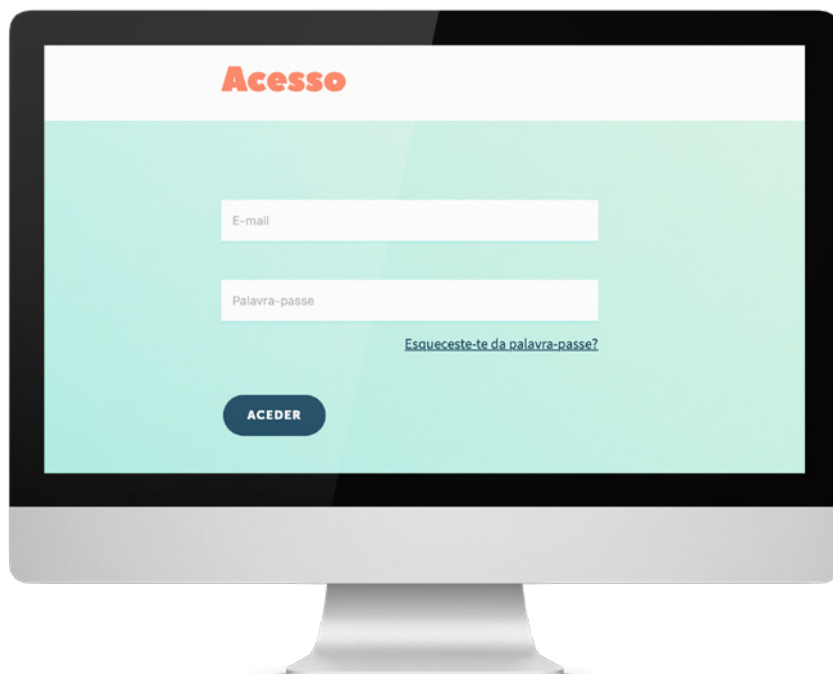


Cursos e livros

1. Acesso

Entra em **Cambridge em Casa** com o teu nome de utilizador e palavra-passe:



Acederás a ecrã de **Cursos Ativos**, onde poderás visualizar as capas dos teu livros:

Para acederes aos seus conteúdos, clica na respetiva capa. Dentro, poderás ver até três secções:

- Livros digitais;
- Recursos do livro;
- Mais recursos.



Livros Digitais

Se a tua escola tiver decidido utilizar **livros digitais**, terás acesso a eles na zona superior.



Os ícones no canto inferior direito de cada livro indicam o **conteúdo e o tipo de livro digital**:



Livro digital (sem atividades);



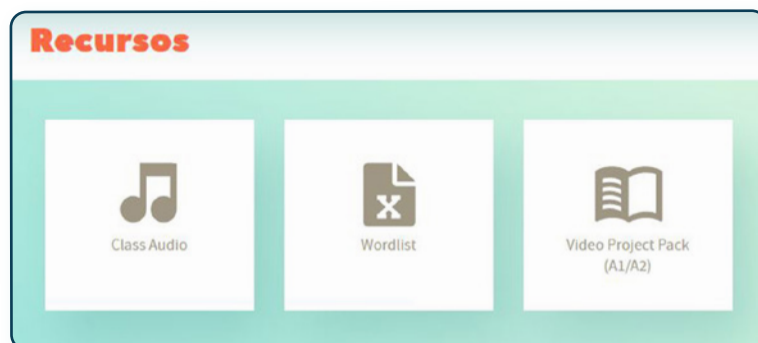
Livro digital com atividades;



Atividades e exercícios extra.

Recursos do teu livro

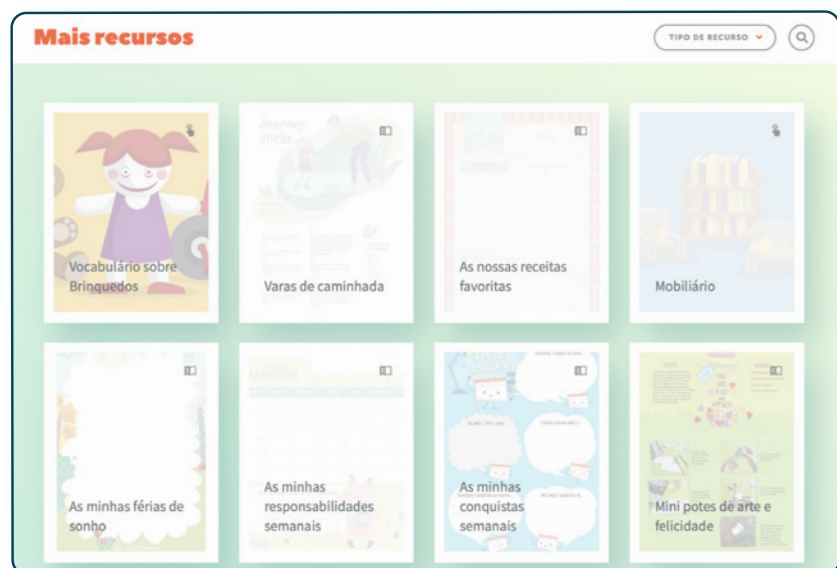
Recursos relacionados com o teu livro, para visualizares no ecrã ou descarregar: áudios, vídeos, atividades extra, referências gramaticais, respostas, etc.



Cada recurso inclui um ícone indicando o seu formato (PDF, Áudio, Vídeo, Word, Excel ou Web).

Mais recursos (infantil - 1.º ciclo)

Na parte inferior, encontrarás **recursos e atividades extra para aprenderes inglês em família**.



2. Livros digitais

Os livros digitais podem estar alojados em duas plataformas, Blink ou Cambridge One.

Ao clicares em cada capa, dispões de instruções específicas sobre como aceder ao livro, dependendo da sua plataforma:

A diagram illustrating the login process for digital books. At the top, a laptop screen displays the 'Cambridge em Casa' website with a 'Kid's Box' book cover. A callout box with a lightbulb icon states: 'A plataforma do teu livro é apresentada no título que aparece ao iniciares sessão.' Two arrows point from this box to two separate login screens. The first screen, titled 'Cambridge One', provides instructions for new users to register as a student and for existing users to log in using a specific code (Q8NY-R635-9L4S-RKRV) and their username/password. The second screen, titled 'Blink', provides instructions for existing users to validate their account and for new users to confirm their Cambridge em Casa username. Both screens include buttons for 'REGISTO' and 'ACESSO' (or 'ABRIR' in the Blink case).

A plataforma do teu livro é apresentada no título que aparece ao iniciares sessão.

Cambridge One

Para aceder a esta plataforma pela primeira vez, regista-te como **aluno** e verifica a tua conta:

REGISTO

Para aceder ao teu conteúdo, clica em **Start learning** e ativa o teu livro com o seguinte código:

Q8NY-R635-9L4S-RKRV [Copiar Código de Ativação](#)

Uma vez registado, podes aceder diretamente com o teu username e tua password:

ACESSO

Para mais informações, descarrega o [guia de utilização do usuário](#).

Blink

Se já és usuário e é a primeira vez que entras aqui, debes validar o teu username e a tua password Blinklearning.

Se não és usuário do Blinklearning, debes confirmar o teu username do Cambridge em Casa no primeiro acesso.

Para mais informações, descarrega o [guia de utilização do usuário](#).

ABRIR

Para conheceres cada plataforma em pormenor, acede aos manuais e tutoriais em vídeo na página de [Ajuda](#).